

## 2018학년도 검정고시 대입전형자료 온라인 제공 신청 매뉴얼

- ※ 2018학년도 검정고시 대입전형자료 온라인 제공은 2013년 1회~2017년 2회차 자료를 대상으로 합니다. 단, 수시의 경우, 2017년 2회차 자료는 제공되지 않습니다.
- ※ 대입전형자료('13년~'17년 검정고시 합격증명서, 성적증명서)는 수험생이 온라인 제공에 동의한 경우에만 지원 대학에 온라인으로 제공됩니다.  
(온라인 자료 제공에 동의하지 않는 경우, 방문 또는 우편을 통해 지원대학에 직접 대입전형자료를 제출해야 함)
- ※ 2018학년도 온라인 신청 기간: (수시) '17. 9. 4 ~ '17. 9. 17  
(정시) '17. 12. 25 ~ '18. 1. 1


### I. 검정고시 정시 대입전형자료 온라인 제공 신청 세부 절차

1. 나이스 대국민서비스([www.neis.go.kr](http://www.neis.go.kr)) 홈페이지에 접속한다.
2. “검정고시” 메뉴를 클릭()한다.




3. 본인의 고졸 검정고시 합격정보가 있는 해당 시·도교육청(예 : 서울특별시 교육청)을 클릭




4. “대입전형자료” 메뉴를 클릭()한다.



5. “자료확인 및 신청” 메뉴를 클릭()한다.



6. 성명과 주민등록번호를 입력하고, ☐ 개인식별번호 처리 동의 에 체크 후 본인의 “공인인증서로 로그인” 버튼을 클릭()한다.



공지사항 | 안내사항 | **자료확인 및 신청** | 제출원황 조회 | 수신대학 현황

## 대입전형자료 제공?

대입전형자료 확인 및 신청과 제출원황 조회 및 수신대학 이력조회를 할 수 있는 서비스를 제공합니다.

**이용안내** | **검정고시대입전형서비스 로그인** | 홈 > 이용안내 > 검정고시대입전형서비스 로그인

**로그인** > 이용약관

개인정보처리방침 | 이메일무단수집거부 | 저작권보호정책 | 공인인증서발급안내 | 사이트맵

~ 나이스 검정고시 대입전형 서비스는 회원가입 없이 사용자의 인증서 인증만으로도 이용이 가능합니다.  
~ 공인인증서로 로그인하시면, 서비스를 이용하실 때 별도의 인증절차 없이 이용하실 수 있습니다.  
단, 비회원 로그인 시 타 사·도교육청으로 이동하거나 타 서비스로 이동 시 다시 로그인을 하게 될 수 도 있습니다.


### 인증서 로그인

[개인정보처리방침](#) | [공인인증서발급안내](#)

성명:

주민등록번호 (외국인등록번호):  -

☐ 개인식별번호 처리 동의  
※ 주민등록번호는 안전하게 처리됩니다.





### 인증서 로그인

[개인정보처리방침](#) | [공인인증서발급안내](#)

성명:

주민등록번호 (외국인등록번호):  -

☒ 개인식별번호 처리 동의  
※ 주민등록번호는 안전하게 처리됩니다.



**인증서 선택**

교육기관 전자서명인증센터  
Developed by SCORE Co., Ltd

인증서 위치

미동식 디스크 | 스마트 카드 | 표준보안메모리 | 휴대폰 | 하드 디스크

로그인할 인증서를 선택하여 주십시오.

인증서	발급자	구분	만료일
09001**	** 은행	개인사용자	2017-02-04

인증서 비밀번호는 대소문자를 구분합니다.

인증서 비밀번호:

※ 공인인증서는 신분증(주민등록증, 운전면허증 등)/통장/도장을 지참해 현재 본인이 거래하고 있는 은행에 방문하여 발급받을 수 있음

7. “자료확인 및 신청” 화면에서 본인의 합격 연도를 확인하고 대입전형자료 온라인 제공을 원하는 자료의 “합격증번호” 텍스트를 클릭 (예: 2017-1-3-K10-00099)한다.

공지사항
안내사항
**자료확인 및 신청**
제출현황 조회
수신대학 현황

## 대입전형자료 제공?

대입전형자료 확인 및 신청과 제출현황 조회 및 수신대학 이력조회를 할 수 있는 서비스를 제공합니다.

**자료확인 및 신청**

**대입전형자료 확인 및 신청**

▶ ▶ ▶ 대입전형자료 확인 및 신청

\* 대입학년도 2018
\* 모집구분 국사
**조회**

시도교육청명	합격년도	회차	합격증번호	제출확인일자	제출여부	제공자료
강원도교육청	2017	1	2017-1-3-10-20199	2017.04.10	확인 및 신청완료	합격 및 성적증명
강원도교육청	2018	1	2018-1-3-10-20011	-	미신청	합격 및 성적증명

이 정보는 해당 시도교육청에서 생성한 자료만 조회됩니다. 다른 시도교육청의 자료는 해당 시도에 가서 확인하시기 바랍니다.

\* 산출된 대입전형 자료는 시도교육청의 사정에 의해서 변경될 수 있으며, 대입전형이 끝나는 기간까지 결실적인 자료로 신청된 상태인지 수시로 확인하시기 바랍니다.

\* 본인의 자료를 확인하지 않아서 발생하는 모든 불이익에 대한 책임은 자청자 본인에게 있습니다.

### ※ 1개 시도교육청에 2개 이상의 합격정보가 있을 경우

(예) A교육청에 총 3번의 합격정보(2013년 2회차, 2014년 1회차, 2015년 1회차)가 있고, 이 중 2013년 2회차는 가대학에, 2015년 1회차는 나대학에 대입전형자료로 사용하고자 할 경우 (2014년 1회차는 대입전형자료로 사용하지 않음)

- **자료확인 및 신청** 화면에서 2013년 2회차의 합격증번호를 클릭하여 내용을 확인하고 신청 버튼을 클릭한 후, 2015년 1회차의 합격증번호를 클릭하여 내용을 확인하고 신청함
  - ※ 2014년 1회차는 확인하지 않음, 대학입학원서 작성 시 합격 연도와 합격 회차를 가대학은 2013년 2회차로, 나대학은 2015년 1회차로 기입함

### ※ 서로 다른 교육청에 고졸 검정고시 합격정보가 있는 경우

(예1) A교육청에 2013년 1회차, B교육청에 2014년 2회차 합격정보 중 B교육청 합격정보만 대입전형자료로 사용할 경우

- B교육청 대국민나이스 검정고시 대입전형자료제공 서비스로 접속하여 공인인증서로 로그인 후, **자료확인 및 신청** 화면에서 2014년 2회차의 합격증번호를 클릭하여 내용을 확인하고 신청함
  - ※ A교육청 자료는 미신청했으므로 대학에 온라인 제공되지 않으며, 대학입학원서 작성 시 B교육청의 합격 연도와 합격 회차를 가대학 입학원서에 2014년 2회차로 기입함

(예2) A교육청에 2013년 1회차, B교육청에 2014년 2회차 합격정보 둘 다 대입전형자료로 사용할 경우

- A교육청과 B교육청 대국민나이스 검정고시 대입전형자료제공 서비스로 각각 접속하여 공인인증서로 로그인 후, **자료확인 및 신청** 화면에서 교육청 각각의 합격정보를 확인하고 신청함
  - ※ 대학 입학원서 작성 시 해당 대학에 사용하기를 원하는 합격정보를 기입함

8. 팝업창의 합격증명서(1페이지), 성적증명서(2페이지)가 나오면 본인의 합격 연도/회차 및 성적정보가 올바른지 확인하고 하단에 동의 체크박스를 모두 체크한 후 “신청” 버튼을 클릭( **신청** )한다.

1 페이지	2페이지																								
<p>대입전형자료 확인 및 신청</p> <p>합격증명서    성적증명서</p> <p>고등학교졸업학력검정고시 합격증명서 (대입전형용)</p> <p>제 2017-1-3-410-00099 호</p> <table border="1"> <tr> <td>성명</td> <td>홍길동</td> </tr> <tr> <td>주민등록번호 (외국인등록번호)</td> <td>000000-000000</td> </tr> </table> <p>위 사람은 2017년 5월 11일 고등학교졸업학력검정고시에 전과목 합격하였음을 증명합니다.</p> <p>2017년 4월 20일</p> <p>○○○ 검정고시위원회위원장</p>	성명	홍길동	주민등록번호 (외국인등록번호)	000000-000000	<p>대입전형자료 확인 및 신청</p> <p>합격증명서    성적증명서</p> <p>고등학교졸업학력검정고시 성적증명서 (대입전형용)</p> <p>합격증 연호 제 2017-1-3-410-00099 호</p> <table border="1"> <tr> <td>성명</td> <td>홍길동</td> </tr> <tr> <td>주민등록번호 (외국인등록번호)</td> <td>000000-000000</td> </tr> </table> <p>위 사람은 고등학교졸업학력검정고시에 다음과 같은 성적으로 합격하였음을 증명합니다.</p> <table border="1"> <thead> <tr> <th>과목</th> <th>성적</th> <th>합격 만점율</th> <th>비고</th> </tr> </thead> <tbody> <tr> <td>영어</td> <td>100</td> <td>2017.05.10</td> <td></td> </tr> <tr> <td>사회</td> <td>100</td> <td>2017.05.10</td> <td></td> </tr> <tr> <td>한국사</td> <td>100</td> <td>2017.05.10</td> <td></td> </tr> </tbody> </table>	성명	홍길동	주민등록번호 (외국인등록번호)	000000-000000	과목	성적	합격 만점율	비고	영어	100	2017.05.10		사회	100	2017.05.10		한국사	100	2017.05.10	
성명	홍길동																								
주민등록번호 (외국인등록번호)	000000-000000																								
성명	홍길동																								
주민등록번호 (외국인등록번호)	000000-000000																								
과목	성적	합격 만점율	비고																						
영어	100	2017.05.10																							
사회	100	2017.05.10																							
한국사	100	2017.05.10																							

○○○ 검정고시위원회위원장

해당 대입전형자료(합격증명, 성적증명)가 이상 없음을 확인하였습니다. ☒

해당 대입전형자료(합격증명, 성적증명)의 온라인 제출을 동의합니다. ☒

\* 신청한 대입전형 자료는 시도교육청의 사정에 의해서 변경될 수 있으나, 대입전형이 끝나는 기간까지 정상적인 자료로 신청된 상태인지 수시로 확인하시기 바랍니다.

\* 본인의 자료를 확인하지 않아서 발생하는 모든 불이익에 대한 책임은 지원자 본인에게 있습니다.

**신청**    **닫기**

9. 신청 “확인” 버튼을 각각 클릭( **확인** )한다.





10. 신청 완료 후 “제출현황 조회” 메뉴(**제출현황 조회**)에서 신청한 내역(“제출동의 확인번호”)을 확인한다.

※ **제출동의 확인번호** : 수험생이 대국민서비스 홈페이지에서 검정고시 대입 전형자료의 온라인 제공 신청을 완료하면 생성되는 번호로 대학 지원 입학원서 작성 시에 기재하는 번호이므로 본인이 숙지하고 있어야 함

공제사항 안내사항 자료확인 및 신청 **제출현황 조회** 수신대학 현황

### 대입전형자료 제공?

대입전형자료 확인 및 신청과 제출현황 조회 및 수신대학 이력조회를 할 수 있는 서비스를 제공합니다.

**제출현황 조회** 대입전형자료 제출현황 조회 홈 > 대입전형자료 > 제출현황 조회

• 대입학년도: 2018 • 모집구분: 수시 **조회**

합격년도	학차	합격증번호	합격처도	제출일시	제출동의 확인번호
2017	1	2017-1-3-K10-00099	강원도교육청	2017.04.20 10:52:13	K2018201700000000

④ [제출동의 확인번호]는 지원하는 대학의 원서접수처, 공제된 제출작품을 위해 필수적으로 입력해야 합니다. 본인에게 부여받은 [제출동의 확인번호]를 타인에게 유출시, 대입전형에 불이익을 받을 수 있습니다.

## II. 검정고시 정시 대입전형자료 수신 대학 확인 방법

※ 대학 입학원서 제출 후 대학별 원서접수의 업무 처리가 끝나면 확인이 가능합니다.

1. 「I. 검정고시 정시 대입전형자료 온라인 제공 신청 세부 절차」의 1 ~ 4번 절차와 동일하게 클릭한다.

2. “수신대학 현황” 메뉴(**수신대학 현황**)에서 대입전형자료를 수신한 대학 현황을 확인한다.

공제사항 안내사항 자료확인 및 신청 제출현황 조회 **수신대학 현황**

### 검정고시 온라인접수

교육의 기회 열림, 미래를 향한 나의 꿈, 교육의 꿈을 이루어드립니다.

**수신대학 현황** 대입전형자료 수신대학 현황조회 홈 > 대입전형자료 > 수신대학 현황조회

• 대입학년도: 2016 • 모집구분: 정시 **조회**

합격년도	학차	이름	지원대학	전형장비
2015	1	홍길동	한국대학교	수시완성

④ 모집장비는 대학이 해당 대입전형자료를 다운로드하기 위해서 시도교육청에 요청한 상태를 나타냅니다. 다운로드상태는 대학이 해당 대입전형자료를 시도교육청으로부터 다운로드한 상태를 나타냅니다.

### Ⅲ. 대입전형자료 온라인 신청 관련 문의 전화 확인 방법

※ 대입전형자료 온라인 신청과 관련한 문의사항은 **각 시·도교육청별로 안내되므로**  
**검정고시 합격정보가 있는 시·도교육청으로 문의**하시기 바랍니다.

1. 「I. 검정고시 정시 대입전형자료 온라인 제공 신청 세부 절차」의  
1 ~ 4번 절차와 동일하게 클릭한다.

2. 빨간색 테두리 안의 연락처(시·도교육청별로 상이함) 확인 후 문의한다.

나이스 검정고시서비스  
서울특별시교육청

공지사항 안내사항 자료확인 및 신청 제출현황 조회 수험대학 현황

## 대입전형자료 제공?

대입전형자료 확인 및 신청과  
제출현황 조회 및 수험대학 이력조회를 할 수 있는  
서비스를 제공합니다.

시스템을 사용하시기 전에 **검정고시안내**를 꼭 읽어보십시오

◎ 공지사항:  
「검정고시 대입전형자료 제공 및 제출 계획」 안내

대입전형 문의  
• 문의전화  
182-2000(ARTIST)  
• 문의시간  
《평일》09:00~18:00  
《토·일》공휴일 제외

원격지원 서비스  
고교로의 수험생들  
입학준비 단계 보강을  
원격하게 지원하여 드리는  
서비스입니다.

검정고시